Қаралды: , ӘБ отырысы Қаулы:№ Бимуканова М.А « 27 » 08.2022 ж.

Келісемін: Пид

Оқу ісінің орынбасары:

Тұрысбекова С.К. « д 7 » 08.2022 ж.



### «Бірлестік ауылының ЖОББМ» КММ жанындағы «Арай» шағын орталығының «Аружан» кіші тобының перспективалық жоспары

2022-2023 оку жылы

Scanned by TapScanner

### 2 жастағы балалар Кіші топ Кыркүйек айы 2022 жыл

Айы	Ұйымдастырылған Ұйымдастырыл- iс әрекет	Ұйымдастырыл
	Дене шынықтыру	Жалпы дамытушь Бұрылу (оңға-сол
		қолды шапалақтау;
•		саусақтарын ашып э
ief		Негізгі кимылдар:
сүй		педагогтің артынан
рк		бірқалыпты жүгіру,
(ы		Бір орында тұрып е
ŀ		Кедергілі жазықтын
		Екі қолмен 1-1,25 м
		төменнен, жоғарыда
		доптардыдомалату

Мектепке дейінгі тәрбие мен оқытудың үлгілік оқу бағдарламасы негізінде Мектепке дейінгі тәрбие мен оқытудың үлгілік оқу жоспары және Ұйымдастырылған іс-әрекеттің 2022 - 2023 оку жылына арналған перспективалық жоспары

## **нған** іс-әрекеттің міндеттері

### ы жаттығулар.

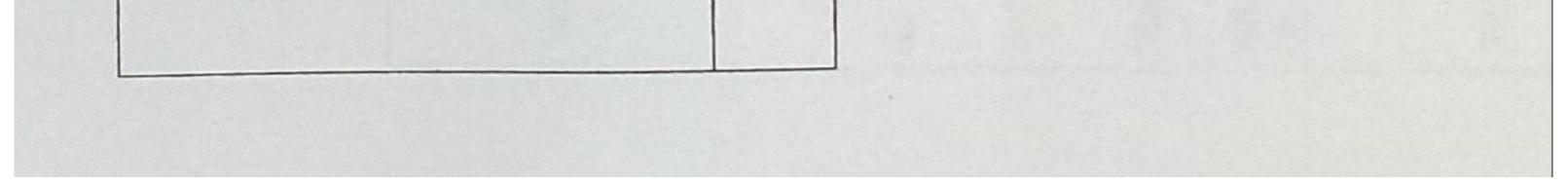
жүму; тізені бүгіп жазу (екіншісіне тұрып) лға), қолды кеуде тұсында айқастыру және екі жағына жазу, қолды алға, жоғары, жан-жаққа көтеру, оларды бүгіп, жазу,

жүру, жұптасып жүру, шеңбер бойымен қол ұстасып жүру шашырап, берілген бағытта жүгіру

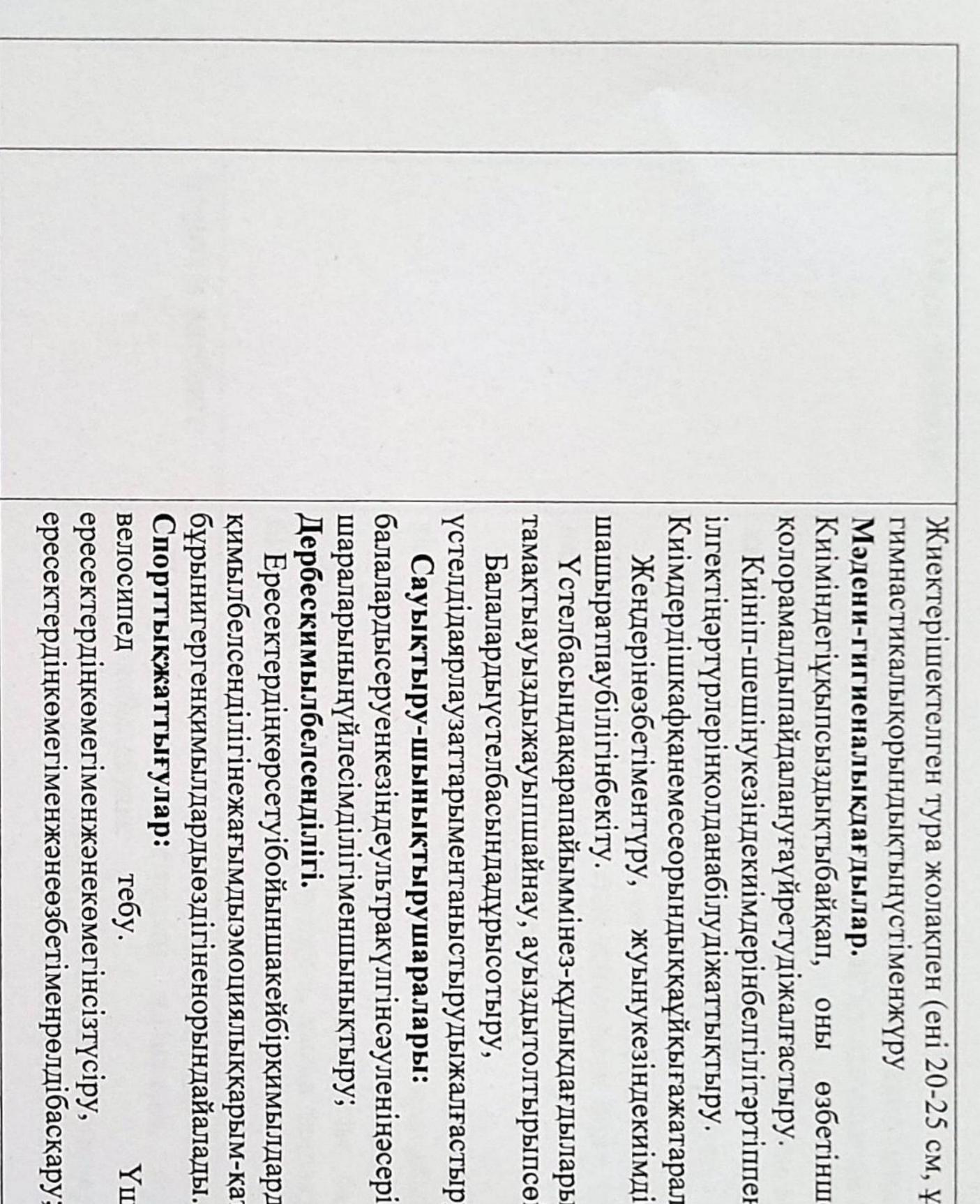
кі аяқтап секіру ң бетімен, еңіс тақтайдың үстімен еңбектеу

л арақашықтықтағы (көлденең) нысанаға (кеуде тұсынан,

(ан (қағып алмай)



Scanned by TapScanner



Жиектерішектелген тура жолақпен (ені 20-25 см, ұзындығы 2-2,5 м)

колорамалдыпайдалануғаүйретудіжалғастыру. оны өзбетінше, ересектердіңкөмегіменжоюға

Киініп-шешінукезіндекиімдерінбелгілітәртіппенкиюгежәнешешуге,

ілгектіңәртүрлерінқолданабілудіжаттықтыру.

Киімдердішкафканемесеорындыққаұйқығажатаралдындаұқыптыжинаубілігінбекіту. Устаторитор жуынукезіндекимдісуламау, жуынукезінде суды

тамақтыауыздыжауыпшайнау, ауыздытолтырыпсөйлемеу. Үстелбасындақарапайыммінез-құлықдағдыларынқалыптастыру: нандыүгігпеу

Балалардыүстелбасындадұрысотыру,

үстелдідаярлаузаттарыментаныстырудыжалғастыру.

# Сауықтыру-шынықтырушаралары:

балалардысеруенкезіндеультракүлгінсәуленіңәсеріненауа,

шараларыныңүйлесімділігіменшынықтыру;


Ересектердіңкөрсетуібойыншакейбірқимылдардыорындайды,

қимылбелсенділігінежағымдыэмоциялыққарым-қатынасбілдіреді,

ересектердіңкөмегіменжәнекөмегінсізтүсіру, тебу.

Үшдөңгелектівелосипедкеотырғызу

нжәнеөзбетіменрөлдібасқару;



Scanned by TapScanner

Сөйлеуді дамыту	
	× 0
	Балаларды заттардың қасиеттері мен олармен әрекеттердің атауын айтуға, карым-қатынасқа, ауызша сөйлеуге, зат есімдерді, сын есімдерді кол
	, ыдыстар) сипаттауға үйрету. икалық құрылымы.
	есимдерді етістіктермен, сын есімдермен бірге қолдануға, зат есімнің көпше пайдалануға, сөздерді дұрыс айтуды ескере отырып. сөз тіркестерін (сын есім
	есім, зат есім + етістік) құрауға үйрету. Байланыстырып сөйлеу.
	Балаларды ересектердің сөзін тыңдай білуге; ересектермен және құрдастар тілдік карым-катынас жасаулы памыту: карапайым (Кім? нь? нь? нь стойні?
	басқа) және бірте-бірте күрделі (Нені ұстады? Нені әкеледі?) сұрақтарға беруге, көркем сөзді эмоциалы қабылдауды, балалар әдебиеті шығармалар
	білуге үйрету.
Көркем әдебиет	ертегі, әңгіме кейіпкерлеріне, оқиғаларға жанашырлық білдіруді; кейіпкерлермен тақпақтардың мазмұнын, ырғақты ойындарды қайта. эмоциалы кабыллаулы:
	ересектердің тақпақтарды, өлеңдерді, әңгімелерді оқуына, кітаптарды ертегілерді әңгімелеуіне тұрақты қызығушылық танытуды қалыптастыру
Сенсорика	заттар мен құралдарды қолдану дағдыларын қалыптастыру, ауызша нұсқау үлгіге сүйене отырып, тапсырмаларды орындау;
	көлемі, шшіні, түсі ооиынша ерекшеленетін біркелкі заттарды топтастыруды;
Купастыпу	KUNLINER MOTONDOTTON MOTO IN MOTO

уызша сөйлеуге, зат есімдерді, сын ң қасиеттері мен олармен әрекеттердің атауын айтуға, тілдік уызша сөйлеуге, зат есімдерді, сын есімдерді қолданып, цыстар) сипаттауға үйрету.

к) құрауға үйрету. і дұрыс айтуды ескере отырып, сөз тіркестерін (сын есім + зат огтің сөзін түсінуге, сөйлегенде заттарды сипаттау үшін зат ен, сын есімдермен бірге қолдануға, зат есімнің көпше түрі

тердің сөзін тыңдай білуге; ересектермен және құрдастарыме

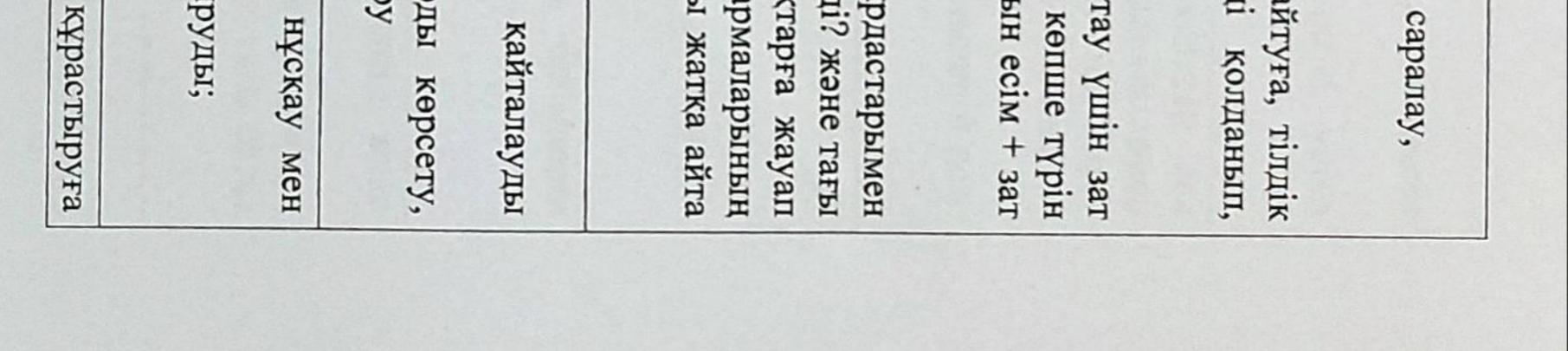
: жасауды дамыту; қарапайым (Кім? Не? Не істейді? және тағы рте күрделі (Нені ұстады? Нені әкеледі?) сұрақтарға жауап

эмоциалы қабылдауды, балалар әдебиеті шығармаларының нын түсінуге, қысқа тақпақтар мен санамақтарды жатқа айта

ы; гарды, өлеңдерді, әңгімелерді оқуына, кітаптарды пақтардың мазмұнын, ырғақты оиындарды көрсету


ауызша нұсқау

қайталауды



Scanned by TapScanner

Музыка	Жапсыру	Мүсіндеу	Cyper	Коршаған таныстыру	
a	ıpy	ſey	салу	ған ортамен ъру	
Музыка тындау: 1) музыка тындауға қызығушылықты және түрлі жанрлы музыкалық	Фланелеграфта бейнелеуді (сызықтарда, шаршыда), қағаз бетіне қоюға және құрастыруға үйрету. Фланелеграфтің кенебін қолдану арқылы геометриялық пішіндерді, машиналарды, үйлерді, доптарды, шарларды, гүлдерді, қазақтың ұлттық бас киімдерін, тағы басқа орналастыру.	балалардың сазбалшық, ермексаз және оның қасиеттері туралы білімдерін қалыптастыру; сазбалшықты дұрыс қолдану біліктерін жетілдіру;	балалардың бейнелеу әрекетіне деген қызығушылығын ояту. Балалардың көркемдік қабылдауларын дамыту; түзу, көлденең, тік, толқын тәрізді және тұйықталған дөңгелек сызықтарды жүргізуді, осы әрекеттерді ырғақты қайталауды үйрету (жаңбыр, қар, жол, түтін), парақ бетінде бейнені орналастыру;	Жануарлар әлемі туралы бастапқы түсініктерін қалыптастыру. Өсімдіктер мен жануарларға қамқорлық жасауға тәрбиелеу. Жануарларға тән ерекшеліктермен таныстыру, дене бөліктерін (танауы, құйрығы, аяқтары) ажыратып және атай білуге үйрету. Көкөністер мен жемістер туралы (қызанақ, қияр, алма) қарапайым түсініктерін қалыптастыру; бір-бірінің атын атап, қарым-қатынас жасай алуы, жолдастарының есімдерін есте сақтау	үйрету; артүрлі түстегі және пішіндегі геометриялық пішіндерден тұратын ағаш, пластмасса құрылыс материалдары; материалдар (текшелер, кірпіштер), олардың әртүрлі пішіндері, көлемі, үстел үстіндегі жазықтықта әртүрлі жағдайда орналасуы (кірпіш жатыр, тұр);






шығармаларды: ән, поле сақтауды қалыптастыру; Ән айту:

жартылай отыру, аяқтан аяққа тербелу; қарапайым музыканың ашық берілген сипатына сай қимылдар жасау; сөздерді айқайламай айтуды қалыптастыру; келтіріп, ересекпен қосылып сөздері мен Музыкалық-ырғақтық қозғалыстар. 5 эн айтуға ідне би қимылдары: шапалақтау және бір уақытта аяқпен тарсылда жеке күш түсірмей, табиғи дауыспен, дауысты жылдамдатпай, жеке қызығушылықты, тәрбиешінің дауыс ырғағына еліктеу, ән эн айту, аспаптардың шығаратын және ересектің ән айтуына буындарды айту, созылыңқы дыбысталуға еліктей отыр

полька, марш, вальс, баяу және көңілді әндер тыңдау ереже ъру;



Scanned by TapScanner

Қазан												Айы
Жапсыру	Мүсіндеу	Сурет салу	Курастыру		тапыстыру	ортамен	Коршаған	Сенсорика	Коркем эдебиет	Сойлеуді дамыту	Дене шынықтыру	Ұйымдастырылға и іс-әрекет
фланелеграфпен жұмыс: қарапайым композиция құру және орналастыру;	сазбалшықты дұрыс қолдану біліктерін жетілдіру;	сурет салу техникасын жетілдіру	Кұрылыс материалдарынан және ірі конструктор бөлшектерінен құрастыру	Екі қолмен бір уақытта заттармен әрекет ету, баланың бақылауы мен түсінуіне қол жетімді өмірлік жағдайлардың үзінділерін көрсететін көрнекі заттық-ойын әрекеттерін қолдану	домалату, машинаны итеру, қуыршақты жатқызу, пирамиданы жинау және өөлшектеу, отр текшені екіншісіне қою) орындауға баулу.	эрекеттерді (қарау, тигізу, бұрау, ашу, белгілі бір объектіге арналған нақты әрекеттерді (допты		түрлі сенсорлық әсерлермен байыту	кейіпкерлермен тақпақтардың мазмұнын, ырғақты ойындарды қайталау	Сөйлеу қарқынын, дауыстың жоғарылығы мен күшін ескеріп, дыбыстардың, сөздер мен соз гіркестерінің анық айтылуына назар аудара отырып, дауыс аппаратын дамыту, артикуляциялық гимнастика жасау.	Тепе-теңдік сақтау жаттығулары. Тура жолмен, сызықтармен шектелген (ені 20-25 сантиметр, ұзындығы 2-2,5 метр) жіптің бойымен, гимнастикалық скамейканың үстімен жүру, заттарға шығу (гимнастикалық скамейкаға, жұмсақ модульге): тұру, қолдарын жоғары көтеру, түсу; заттардан (биіктігі 10-15 сантиметр): құрсаудан құрсауға аттап өту; тақтайдың үстімен 20 сантиметр арақашықтықта орналасқан бірнеше кедергілерден (ленталардан, текшелерден және тағы басқа) аттап жүру, орнында баяу айналу.	Үйымдастырылған іс-әрекеттің міндеттері

					[
					Музыка
					<u> </u>
					аннің мағынасын түсіну, қоңыраулардың жоғары және төмен дыбысталуып, фортепнаноның дыбысталуып, түрлі ырғақты, түрлі музыкалық аспаптарда орындалған таныс әуендерді тындау, бұл әуендерді танн білу дағдыларын қалыптастыру;
					түсіну, коңырау рлі ыргақты, түр ш білу дагдылар
					лардың жоғары олі музыкалық а сын қалыптасты
					және төмен ды спаптарда орын, ру;
					бысталуь цалган та
					ш, фортег шыс әуенд
	*				тианоныі церді тыі
					ulay,
			Scan	ned by T	apScanner

				Ka	раша					Айы
Музыка	Жапсыру	Мүсіндеу	Сурет салу	Құрастыру	Коршаган ортамен таныстыру	Сенсорика	Коркем эдебнет	Сойлеуді дамыту	Дене шынықтыру	Үйымдастырылган іс-эрекет
Эн айтуга қызығушылықты, тәрбиешінің дауыс ыргағына еліктеу, әннің создері мен жеке	фланелеграфтің кенебін қолдану арқылы геометриялық пішіндерді, машиналарды, үйлерді, доптарды, шарларды, гүлдерді, қазақтың ұлттық бас киімдерін, тағы басқа орналастыру.	техникалық дағдыларды қалыптастыру: заттардың қарапайым және одан да күрделі пішіндерін мүсіндеу.	түзу, колденең, тік, толқын тәрізді және тұйықталған доңгелек сызықтарды жүргізуді, осы әрекеттерді ырғақты қайталауды үйрету (жаңбыр, кар, жол, түтін), парақ бетінде бейнені орналастыру;	құрылыс масштабына сәйкес сюжеттік ойыншықтарды қолдана отырып, оларды ойнату және тұрғызылған қарапайым құрылыстарды атау, қорапка құрылыс бөлшектерін ұқыптылықпен жинастыру;	Қоршаған ортамен Көліктер, көше, жол туралы бастапқы түсініктерді қалыптастыру. Көлік құралдарының кейбір таныстыру түрлерімен таныстыру.	колемі, пішіні, түсі бойынша ерекшеленетін біркелкі заттарды топтастыруды;	Шыгарманың арманың мазмұнын түсіну және эмоциалы қабылдау, ойында кейіпкерлер бейнесін қарапайым түрде бейнелеуді дамыту	Балалардың сөздік қорын: ойыншық, кнім, аяккнім, ыдыс, жиһаз, когоніс пен жеміс, үн жануарлары мен олардың толдерінің атауларын, колік құралдарын және жеке бас гигиенасы заттарын білдіретін зат есімдермен дамыту	Жүгіру. Бірқалыпты, шашырап, берілген бағытта, әртүрлі карқынмен, заттардың арасымен, ажыла үшымен, белгі бойыпша тоқтап, бірінің соңынан бірі (20 метр дейін) шағын топқа бөлініп және бүкіл топпен жүгіру; бағытты өзгертіп, шашырап, 30-40 секунд бойына тоқтамай жүгіру, жүруден жүгіруге және керісінше ауысу.	Үйымдастырылган іс-әрекеттің міндеттері

буындарды айту, созылыңқы дыбысталуға еліктей отырып ересекпен қосылып ән айту дағдысын жетілдіру

### Scanned by TapScanner


	) N	Селтокса	11		Ай
Мүсіндеу Жапсыру Музыка	Кұрастыру Сурет салу	Коршаған ортамен таныстыру	Көркем эдебиет Сенсорика	Дене шынықтыру Сөйлеуді дамыту	Үйымдастырыл ган іс-әрекет
шыны аяқ, табақты илеп жасауда саз кесегін саусақпен басып, тереңдете алуғақ үйрету Симметриялық пішіндерді орналастыра білуді және жапсыру мен сурет салуды кіріктіруді қалыптастыру Ән айтуға қызығушылықты, тәрбиешінің дауыс ырғағына еліктеу, әннің сөздері мен жеке буындарды айту, созылыңқы дыбысталуға еліктей отырып ересекпен қосылып ән айту,	аудару.Ересектерге көмектесу ниетін қолдау. балалармен бірге қарапайым құрылысты құрастыру дөңгелек, ұзын пішіндерге ұқсас заттарды бейнелеу	Ересектердің еңбегіне қызығушылық тудыру. Кейбір еңбек әрекеттерін білуге және атауға (тәрбиешінің көмекшісі ыдыс жуады, тамақ әкеледі, сүлгілерді ауыстырады) үйрету. Ересектердің еңбегін бақылауға баулу, ересектердің әрекеттерді қалай орындап жатқанына балалардың назарын	Көркем эдебиет ереке туралы қуаныш, мақтаныш сезімдері берілген қысқа тақпақтарды жаттауд Сенсорнка түрлі көлемдегі геометриялық пішіндерді негізгі түсі, әртүрлі көлемі, неғұрлым ұқсас қасиеттері бойынша салыстыру және іріктеуді жетілдіру.	Еңбектеу, ормелеу. Шектеулі жазықтың, көлбеу тақтайдың бойымен, доғаның, гимнастикалық скамейканың астынан, әртүрлі заттардың: арқанның астынан нысанаға дейін төрттағандап (алаканымен, тіземен тіреп) еңбектеу. Биіктігі 10 сантиметр, ауданы 50 х 50 сантиметр модульге өрмелеу. еңбек әрекетін (жуу, суару, құло), қарама-қарсы мәндес әрекеттерді (ашу- жабу, кию-шешу, алу-салу), адамдардың қарым-қатынасын (құшақтау, комектесу), көңіл-күйін (қуану, күлу, ренжу) білдіретін етістіктермен таныстыру	<b>Ұ</b> йымдастырылған іс-әрекеттің міндеттері

L							Қа	ЦТ	ap						Айы
Музыка	Жапсыру	Мүсіндеу	Сурет салу	Құрастыру		таныстыру	ортамен	Коршаган	Сенсорика	Көркем әдебнет		дамыту	Сойлеуді	Дене шынықтыр у	Үйымдастыр ылган іс- әрекет
музыканың сүйемелдеуімен жүру және жүгіру, қол ұстасып, жұптасып, шеңбермен жүруге үйрету	дайын сұлбаға элементтерін салып аяқтай алу дағдысын қалыптастыру	заттардың ұқсастықтарын таба алудағдысын қалыптастыру	қағаздың қасиеттерін біледі; қарындашты дұрыс ұстай алады (үш саусақпен)	қағазбен жұмыс істеудің бірлескен қарапайым тәсілдерін құру ( кию және жырту), қиылған кесектерде және жыртылған қағаздарда "бейнені" көру;	жаұрыс смсся, «жақсы» немесе «жаман» скенттуралы қараланым түстпіктерді қалыптастырт. Жақын адамдарының жагдайын эмоционалды қабылдай білуге тәрбиелеу (жанашырлық, қамқорлық таныту). Ата-аналарын сыйлауға баулу.	біріне комектесуге және жетістіктеріне, әдемі ойыншықтарға бірге қуануға баулу. Ненің «дұрыс» немесе	ету. Дөрекілікке, сарандыққа теріс көзқарас қалыптастыру; басқа балалармен бірге, келісіп ойнауға, бір-	Балалардың жалпы қабылданған моральдық-адамгершілік нормалар мен кұндылықтарды меңгеруіне ықпал	Түстерді ажырата алу қабілеттерін дамыту	Таныс шыгармалардың қарапайым мазмұндарын ойнап көрсетуді	күнделікті ұйықтар алдында тыңдатуды әдетке айналдыру, топтағы барлық баланы ересектердің жақсы көретінін сездіру.	Казақ халқының ұлттық салт-дәстүрлеріне баулу, балаларды бесікпен таныстыру, қуыршақты бесікке с болеп, бесік жырын айтып отырып ойнату арқылы балаларды камкорлыкқа баулу, балаларға бесік жырын	заттардың түсіп, көлемін, пішінін, дәмін білдіретін сын есімдермен байыту.	Домалату, лақтыру. Екі колмен, әртүрлі тәсілдермен әртүрлі бастапқы қалыпта 0,5-1,5 метр арақашықтықтағы нысанаға (төмен, жоғары) лақтыру; отырып және тұрып, түрлі заттардың астынан 0,5-1,5 метр арақашықтыққа доптарды домалату, доптарды бір-біріне домалату.	р Уйымдастырылған іс-эрекеттің міндеттері

		клан		•	Айы
Сурет салу Мүсіндеу Жапсыру Музыка	ортамен таныстыру Кұрастыру	Коркем эдебнет Сенсорика	Сойлеуді дамыту	Дене шынықтыр у	Ұйымдастыр ылган іс- әрекет
парақ бетіне бояу жағу арқылы қарама-қайшы түстегі дақтарды үйлестіріп бейнелей білу; кесектерді біріктіруге үйрету кеңістікті бағдарлауга үйрету, қағаз бетінде жұмыс істеуге жаттықтыру карапайым би қимылдары: шапалақтау және бір уақытта аяқпен тарсылдату, жартылай отыру, аяқтан аяққа тербелу паглысын памыту	ортадағы өсімдіктермен таныстыру. Сыртқы белгілері бойынша көгөністер (қызанақ, қияр, қартоп) мен жемістерді (алма, алмұрт) ажырату. тұрғызылған қарапайым құрылыстарды атайды және ойыншықтарды пайдалана отырып, олармен ойнау дағдыларын қалыптастыру	3-5 сөзден тұратын тіркестерді, сөйлемдерді айтады, ақпараттармен бөліседі; берілген 3-4 сенсорлық қасиеттеріне байланысты таңдауды жүзеге асыра отырып, түсі, көлемі, өлшемі бойынша әр текті байланыс орната білу;	Балаларды зат есімнің көпше түрін қолдануға, сын есімді зат есіммен, етістіктің өткен шағымен байланыстыру, сөз тіркестерін құра білуге (сын есім + зат есім, зат есім + етістік), сөздердің дұрыс айтылуын, зат есімдердің көпше түрде дұрыс қолданылуын ескеріп, сын есімдерді зат есімнің көпше түрімен сәйкестендіру.	Секіру. Бір орында тұрып қос аяқпен секіруге, алға қарай ұмтыла қос аяқпен затқа дейін (10-15 сантиметр) секіруге, 10-15 сантиметр биіктіктен секіруге, еденде жатқан секіргіштен, лентадан (қатар койылган 2 арқаннан) аттап секіруге үйрету.	р  Уйымдастырылған іс-әрекеттің міндеттері

								h	аурыз		Ай
Жапсыру	Мүсіндеу	IY.	Құрастыру	таныстыру	ортамен	Коршаған	-	Көркем әдебиет	Сөйлеуді дамыту	Дене шынықтыру	Үйымдастыры лган іс-эрекет
Дайын пішіндерді дұрыс орналастыруды үйретуСаусақтың ұсақ бұлшық еттерінің қозғалысын	қуыршаққа арналған әшекейлерді мүсіндеу: білезік, жүзік, қол сағаттар	қағазға, құмға саусақпен сурет салу	көлік құралдарының, автомобиль бөліктерінің атауларын айтуға үйрету	сипаттамалық ерекшеліктерін ажырата білу. Өсімдіктер мен жануарларға қамқорлық жасауға тәрбиелеу.	(козы, лак, бота), аңдармен (аю, касқыр, коян) және күстармен таныстыру, оларды ажырату және атау,	Жануарлар әлемі туралы бастапқы түсініктерді қалыптастыру. Үй жануарлары және олардың төлдерімен	заттардың санын ажырату (біреу — көп);	кыска өлеңдерді анық, асықпай айтады, олардың мазмұны бойынша сұрақтарға жауап бере алуға үйрету	Ересектердің сөзін түсінуге, шағын әңгімелерді көрнекі сүйемелдеусіз тыңдауға, қарапайым сұрақтарға (Кім? Не? Не істейді?) және неғұрым күрделі (Не әкелді? Кімге әкелді? Неге әкелді? Қашан әкелді?) сұрақтарға жауап беруге, өз ойын айтуға үйрету.	Қолдың білектерін, иық белдеуінің бұлшық еттерін дамытуға және нығайтуға арналған жаттығулар. Қолды алға, жоғары, екі жаққа көтеру; қолды кеуде тұсында айқастыру және екі жаққа жазу. Қолды артқа қою; оларды бүгіп, жазу, қолды шапалақтау, қолдарды алға-артқа сермеу, саусақтарды бүгу және ашу. Арқаның бұлшық еттерін және омыртқаның иілгіштік қасиетін дамытуға және нығайтуға арналған жаттығулар. Жанында тұрған (отырған) адамға қолындағы заттарды беріп, оңға-солға бұрылу. Алға және екі жаққа еңкею. Еденде отырып, аяқтарды кезекпен бүгу және жазу. Шалқасынан жатқан қалыпта аяқтарын көтеру және түсіру. Тізерлеп тұрып, өкшеге отыру және тұру.	Үйымдастырылган іс-әрекеттің міндеттері

							yip					Ай
Жапсыру	Мусіндеу	Сурет салу	Кұрастыру		таныстыру	ортамен	Коршаған	Сенсорика	Коркем эдебнет	Сөйлсуді дамыту	Дене шынықтыру	Үнымдастыры лган іс-әрекет
сазоалшықтың кесетін алақан арасына салып илей алу дағдысын қалыптасытру Саусақтың усақ бұлшық еттерінің көзғалысын жетілліру	сазбалиныхтын кесегін алақан арасына салып илей алу дарлысын калыптасытру	балаларды ересектермен бірге әрекет етуге (ересектердің салған суреттерін толықтыру) қызығушылықтарын тудыру;	карапайым пазлдарды жинай алу қабілеттерін қалыптастыру	тән табиғат құбылыстарын бақылау. Өлі табиғат (жылы, суық су, құрғақ, ылғал құм, домалақ, қатты тас, суық қар) және олармен әрекет ету түрлері (су құю, құм тасу, тогу, жинау, мүсіндеу, қарды домалату, тасты жинау, қалау) туралы түсініктерді қалыптастыру, олармен ойнау және эксперимент жасау.	Аулаға ұшып келетін құстарды (торғай, көгершін, карға), үй құстарын(тауық, каз, үйрек), маусымға	түсініктерді қалыптастыру: қар, жаңбыр, жел.	Табигат құбылыстарына қызыгушылық таныту. Табиғаттағы маусымдық өзгерістер туралы алғашқы	эртүрлі көлемдегі заттарға (үлкен үй-кішкентай үй, үлкен матрешка - кішентай матрешка, үлкен доп-кішкентай доп және т.б) және оларды сөйлеуде атауға назар аудару біліктерін қалыптастыру.	халық ауыз әдебиеті шығармашылығына баулу;	Кітантардағы суреттерді қарау, ондағы таныс заттарды атау, педагогтің өтініші бойынша суреттен заттарды тауып, сүрақ қою: «Бүл кім (не)?», «Не істеді?». Қарапайым сюжеттік суреттердің мазмұнын айтып беру	Іштің және аяқтың бұлшық еттерін дамытуға және нығайтуға арналған жаттығулар. Орнында жүру. Бастапқы қалыпта тұрып, сол (оң) аяқтың тізесін (заттан ұстап) бүгу. Таяныштан ұстап отыру, аяқтың ұшымен тұрып, тартылу. Аяқтың окшесін алға қою. Аяқтың бақайларын қимылдату (отырып).	Үйымдастырылган ic-әрекеттiң мiндеттерi



Мамыр												Ай
Музыка	Жапсыру	Мүсіндеу	Сурет салу	Құрастыру		ортамен таныстыру	Коршаган	Сенсорика	Коркем эдебнет	Дамыту	Дене шынықтыру	Үйымдастыры лган іс-әрекет
әндегі қайталанатын тіркестерді ересектердің дауыс интонациясына салып, айту дағдыларын калыптастыру.	фланелеграфтың кенебін колдану арқылы қарапайым композицияларды құрастыруға машықтандыруҚағазға «қошқармүйіз», «көз» оюларын орналастыруды үйрету.	мүсіндеуге арналған түрлі материалдармен жұмыс жасауға дағдыландыру	түрлі-түсті қарындаштармен, фломастердің, гуашьтің төрт түсімен сурет салу дағдыларын қалыптастыру	Құрылыс материалдарының (текшелер, кірпіштер) негізгі пішінін ажыратып,құрастыру	Жолдардағы қауіпсіздіктің қарапайым ережелерін біледі. Көліктер, көше, жол туралы бастапқы түсініктерді қалыптастыру. Көлік құралдарының кейбір түрлерімен таныстыру.	кауппсіздік ережелерімен (лас суды пшпеу, кұмды шашпау, тастарды лақтырмау) таныстыру, өсімдіктер мен жануарларға сүйіспеншіліктаныту және қамқорлық жасау.	Дүрыс», «дүрыс емес», «қауіпті» түсініктерімен, серуенде және сумен, күммен ойындарда	көлемі, пішіні, түсі бойынша ұксас біртекті заттарды топтастыра алады	Балаларды педагогтің сөзін түсінуге, сойлегенде заттарды сипаттау үшін зат есімдерді етістіктермен, сын есімдермен бірге қолдануға, зат есімнің көпше түрін пайдалануға, сөздерді дұрыс айтуды ескере отырып, сөз тіркестерін (сын есім + зат есім, зат есім + етістік) құрауға үйрету.	шагын өлеңдер мен тақпақтар жаттауды бекіту. Кейінкерлерлің әрекеттерін (кимылдарын) кайталатып ойнату	Ересектің бақылауымен ойын әрекеттерін (спорттық, би) орындауға, кимыл белсенділігіне жағымды эмоция білдіруге, бұрын меңгерген кимылдарды өз бетінше орындауға ықылас танытуға баулу.	т Уйымдастырылган ic-эрекеттiң мiндеттерi

заттармен кимылдар жасау;	Музыка бубенмен, сылдыр	жетілдіру. Ойынші
ар жасау;	бубенмен, сылдырмақпен, бірқалыпты ырғақты, түрлі бейнелік - ойын қимылдарын өере отырып	жетилдиру. Ойыншықтармен ұқыпты ойнауға тәройелеу.

Scanned by TapScanner